LDH-ZWN - DOORSTROOM CLIENTEN - 2010 - DEMOGRAFISCH

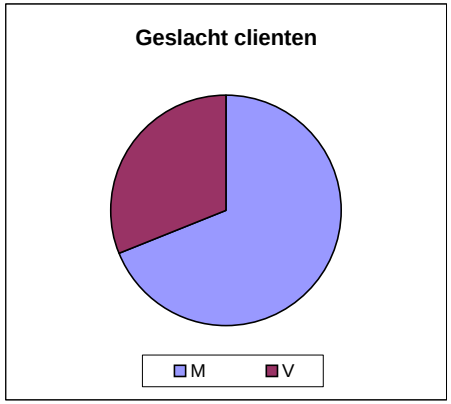

Geslacht	Aantal	%
M	1119	68,8%
V	507	31,2%
Eindtotaal	1626	1626

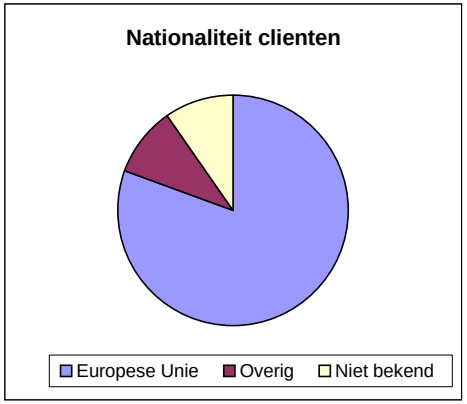
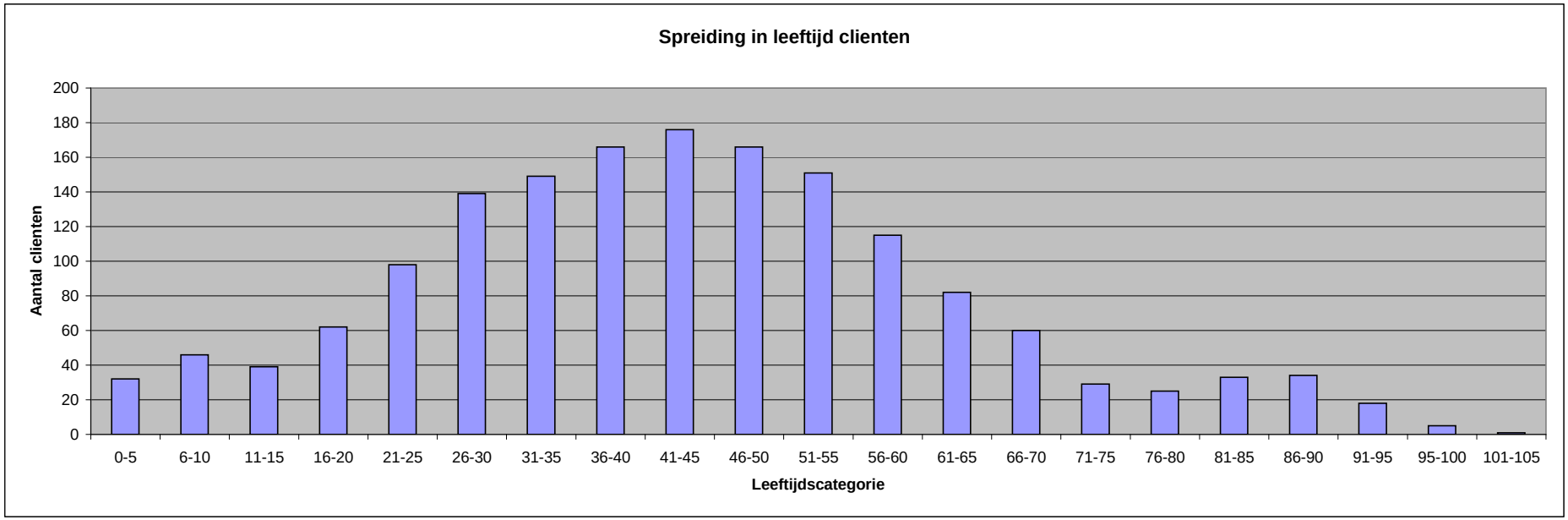
Cat	Nationaliteit	Aantal	%
EU	Nederlandse	1241	76,3%
	Poolse	20	1,2%
	Belgische	15	0,9%
	Duitse	11	0,7%
	Overig	21	1,3%
Totaal EU		1308	80%
OV	Antilliaanse	27	1,7%
	Marokkaanse	21	1,3%
	Turkse	14	0,9%
	Congolese	10	0,6%
	Surinaamse	10	0,6%
	Overige	80	4,9%
Totaal OV		162	10%
NB	Niet bekend	156	10%
Eindtotaal		1626	100%